



Центр инноваций
и информационных
технологий

Федеральная нотариальная палата

Инструкция

по авторизации на портале для органов местного самоуправления, по направлению в нотариальную палату субъекта РФ сведений об удостоверении или отмене завещания или доверенности.

Листов: 6

Редакция документа: 1.0

Москва 2015

Содержание:

1	Введение.....	3
2	Общие сведения.....	3
2.1	О программных требованиях	3
3	Авторизация.....	3

1 Введение

В настоящей инструкции изложен порядок действий для успешной авторизации на портале для органов местного самоуправления, по направлению в нотариальную палату субъекта РФ сведений об удостоверении или отмене завещания или доверенности (далее – портал).

2 Общие сведения

2.1 О программных требованиях

Корректная работа с сервисами поддерживается:

1. В следующих операционных системах:

- Windows Vista;
- Windows 7;
- Windows 8.

2. С использованием браузера:

- Internet Explorer версии не ниже 9.0, рекомендуется 11.0.

3. При наличии:

- Сертифицированного КриптоПро CSP версии 3.6 или старше;
- Установленного [КриптоПро ЭЦП Browser plug-in](#);
- Действующего ключа усиленной квалифицированной электронной подписи (далее УКЭП).
- [Сертификата уполномоченного лица квалифицированного УЦ](#).

3 Авторизация

Для корректной работы необходимо добавить адрес сервера <https://app.fcii.ru> в список доверенных узлов в настройках ЭЦП Browser Plug-in. Для этого необходимо открыть настройки

ЭЦП Browser Plug-in (Пуск/Все программы/Крипто ПРО/Настройки ЭЦП Browser Plug-in), вписать адрес сервера в поле «Добавить новый», нажать кнопку «+» и далее кнопку «Сохранить» (Рис 1.).

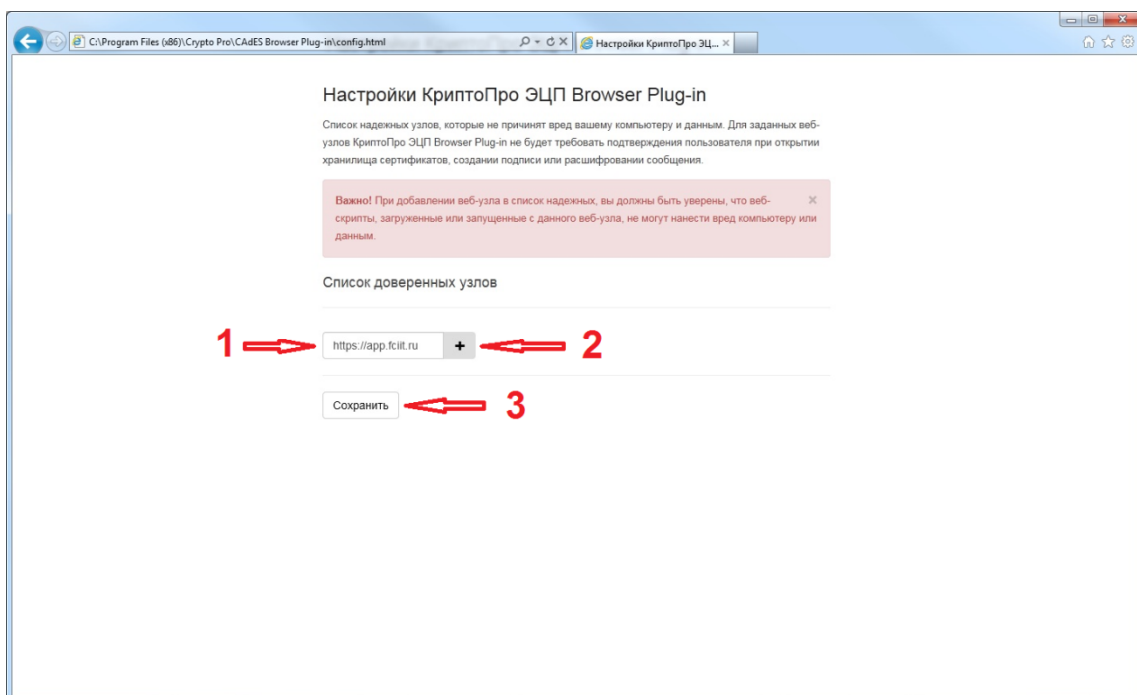


Рис 1. Настройки ЭЦП Browser Plug-in

Для авторизации на портале необходимо использовать квалифицированный сертификат электронной подписи (Рис. 2.). Пользователи нотариальной палаты при авторизации с помощью ЭП выданной УЦ нотариата России, автоматически попадают в личный кабинет нотариальной палаты.

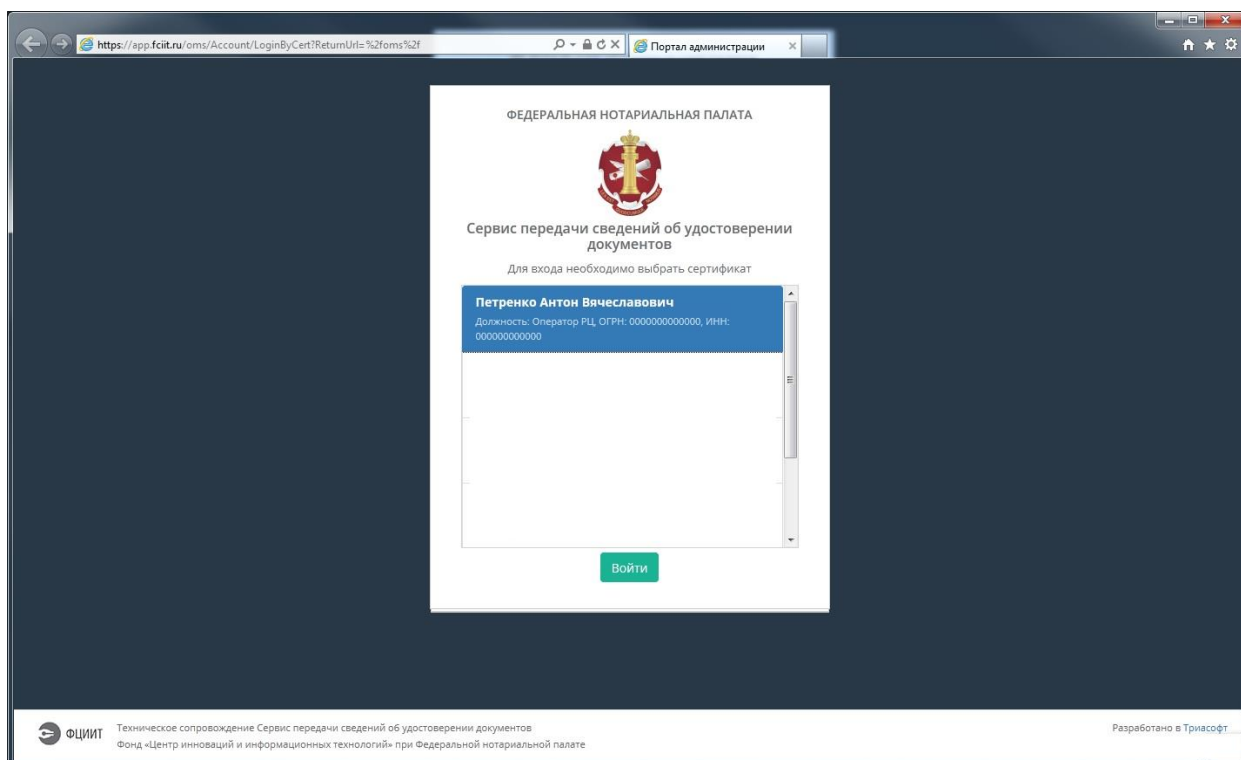


Рис 2. Авторизация на портале

Регистрация **ОМС** в Сервисе выполняется следующим образом:

- Руководитель **ОМС** или сотрудник администрации, уполномоченный осуществлять деятельность от лица администрации без доверенности (далее **Ответственное лицо**), авторизуется на веб-сайте **Сервиса** <https://app.fcit.ru/oms>, используя квалифицированный сертификат электронной подписи, содержащий ОГРН **ОМС** и СНИЛС **Ответственного лица**.
- Если орган местного самоуправления с ОГРН, указанным в выбранном сертификате, не зарегистрирован в сервисе, то **Ответственное лицо** получит предложение отправить запрос на регистрацию представляемого им органа местного самоуправления в сервисе. В форме запроса **Ответственное лицо** вводит адрес электронной почты для обратной связи (Рис. 3.).
- После этого сотрудник соответствующей Региональной нотариальной палаты (далее **РНП**) принимает решение об одобрении или отклонении полученного запроса на регистрацию **ОМС**.
- Если сотрудник **РНП** одобряет запрос, на указанный **Ответственным лицом** адрес электронной почты будет направлено сообщение с инструкциями по дальнейшим действиям.
- Если сотрудник **РНП** отклоняет запрос, на указанный **Ответственным лицом** адрес электронной почты будет направлено сообщение с указанием причины отклонения запроса.

ФЕДЕРАЛЬНАЯ НОТАРИАЛЬНАЯ ПАЛАТА

Сервис передачи сведений об удостоверении документов

Здравствуйте, Иванов Иван Иванович.

Вы не зарегистрированы. Обратитесь к ответственному лицу занимающемуся управлением личного кабинета администрации.

Ответственное лицо: Антон Вячеславович Петренко.

Если Вы являетесь новым главой администрации или новым ответственным лицом за управление личным кабинетом администрации, укажите адрес контактной электронной почты и отправьте запрос. На указанный адрес по результатам регистрации Вам будет высланы подробности.

Укажите адрес эл. почты для обратной связи *

ivanov@mail.ru

Отправить запрос

ОФИЦИТ Техническое сопровождение Сервис передачи сведений об удостоверении документов
Фонд «Центр инноваций и информационных технологий» при Федеральной нотариальной палате

Разработано в Триасофт

Рис 3. Запрос на регистрацию на портале

После авторизации на портале всем пользователям доступна документация по работе с порталом (Рис. 4.)

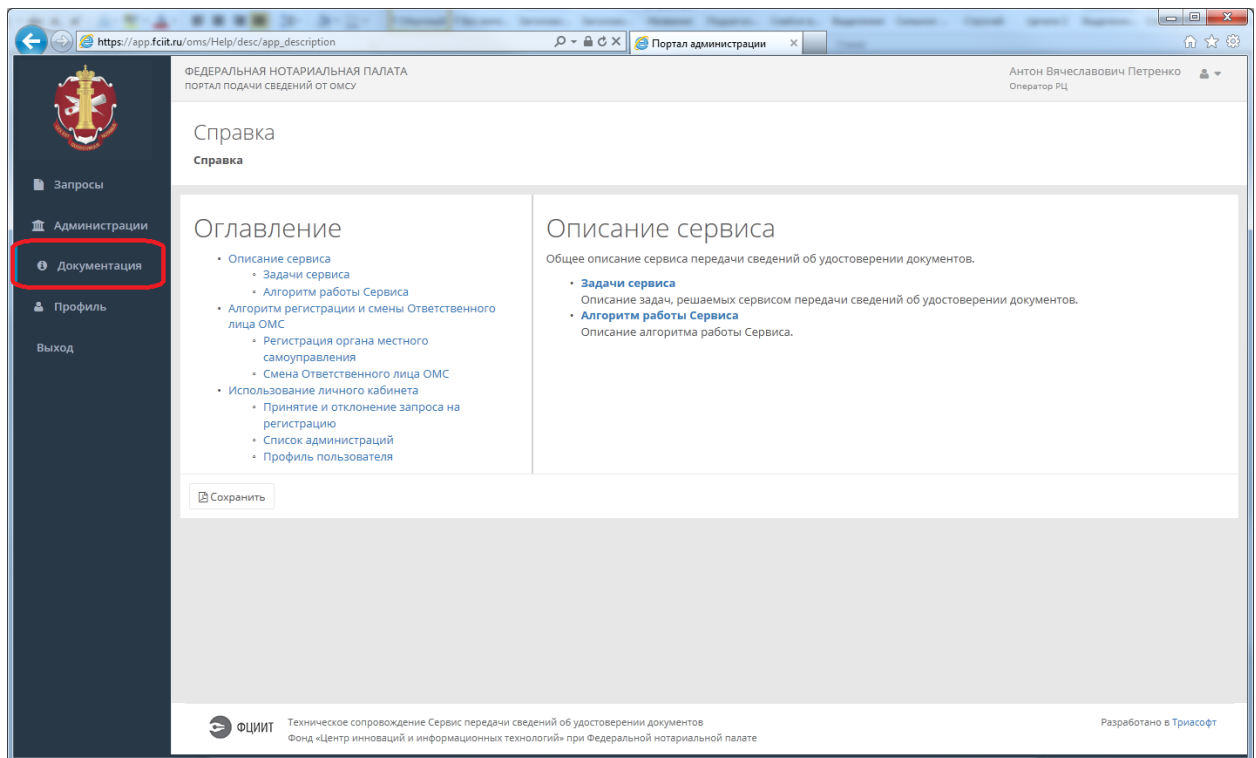


Рис. 4. Документация по работе с порталом